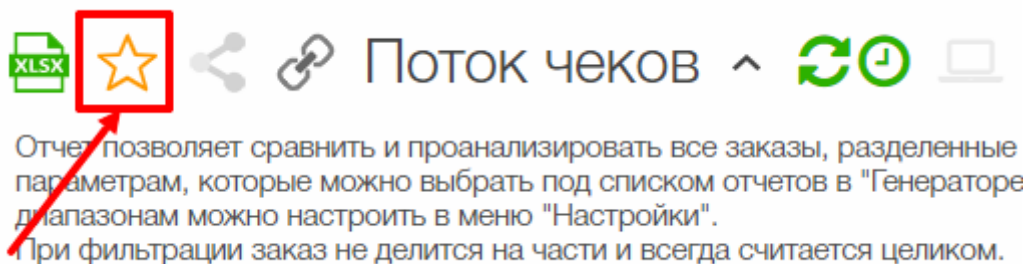


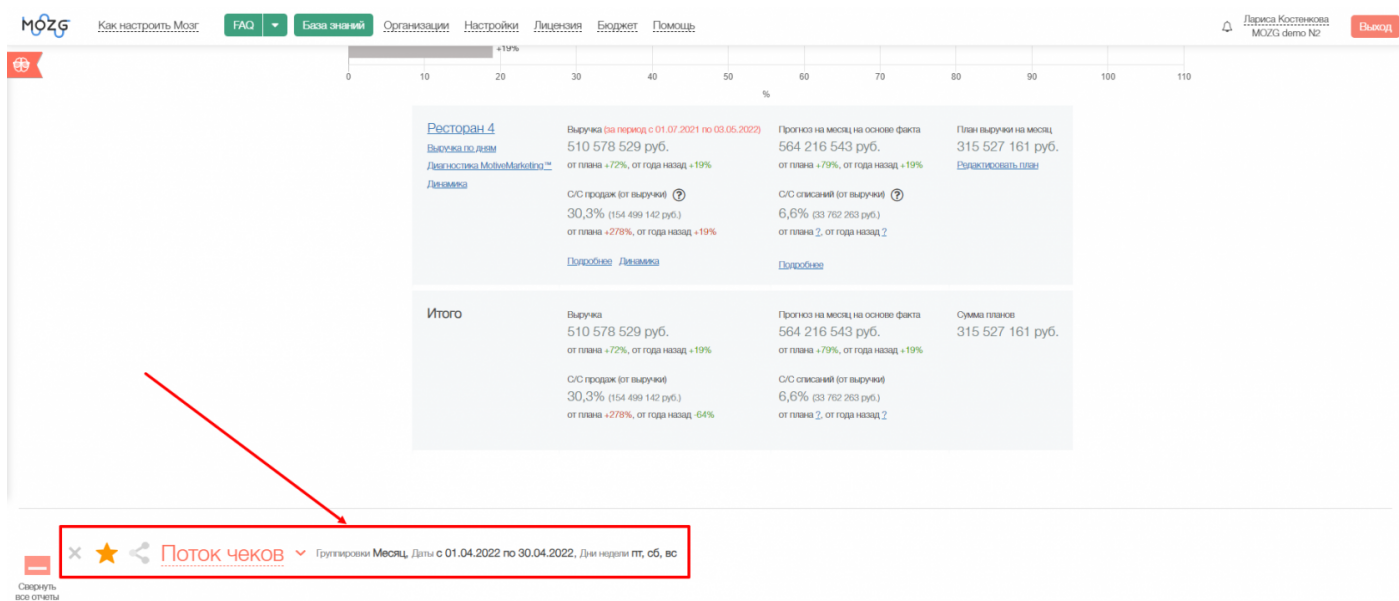
# Как сделать отчёт избранным?

Чтобы сохранить отчёт, мы должны его построить через Генератор отчётов. После формирования мы нажимаем на иконку со звездой слева от названия отчёта.



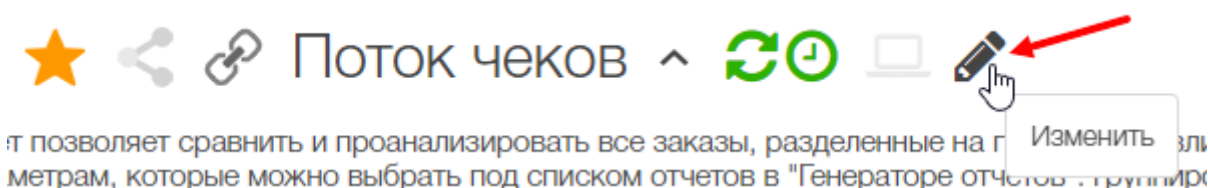
## Где найти избранные отчёты?

После того, как мы перезагрузим страницу, избранные отчёты появятся прямо под отчётом "Основные показатели".

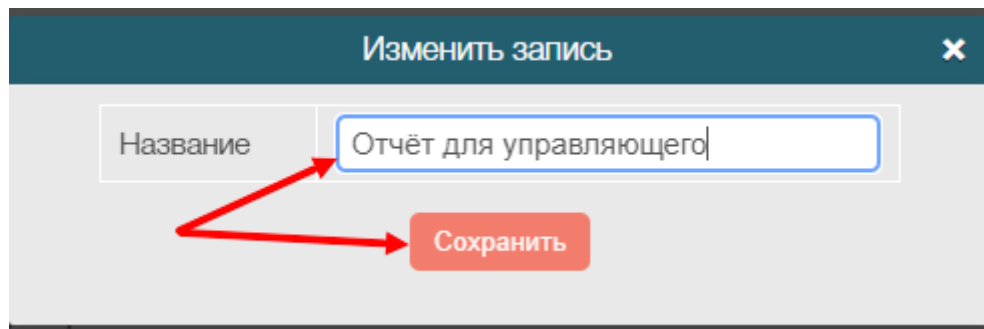


## Как изменить название избранному отчёту?

После сохранения отчёта при наведении на блок с названием, появится иконка с карандашом.



При нажатии на карандаш откроется модальное окно, где можно изменить название. После чего сохраняем.



Изменить запись

Название

Отчёт для управляющего

Сохранить

---

Версия #6

[Admin](#) создал Thu, Jul 6, 2023 2:09 PM

[Admin](#) обновил Thu, Aug 3, 2023 4:10 PM